

Документ подписан простой электронной подписью
Информация о владельце:
ФИО: Комарова Светлана Юриевна
Должность: Проректор по образовательной деятельности
Дата подписания: 18.09.2023 18:58:12
Уникальный программный ключ:
170b62a2aaba69ca249560a5d2dfa2e1cb0409df5bae3e14ca423f54f1c8e832

Федеральное государственное бюджетное образовательное учреждение
высшего образования
«Омский государственный аграрный университет имени П.А. Столыпина»

Тарский филиал
Факультет высшего образования

ОПОП по направлению подготовки 35.03.04 Агрономия


СОГЛАСОВАНО

Руководитель ОПОП

 Т.М. Веремей
«24» июня 2021 г.

УТВЕРЖДАЮ

Директор

 А.Н. Яцунов
«24» июня 2021 г.

РАБОЧАЯ ПРОГРАММА
дисциплины
Б1.В.ДВ.02.02 Моделирование в агрономии

Профиль «Полеводство»

Обеспечивающая преподавание дисциплины кафедра	агрономии и агроинженерии	
Разработчик(и) РП:		
канд. с.-х. наук, доцент		А.В. Банкрутенко
Внутренние эксперты:		
Председатель методического совета филиала, канд. экон. наук, доцент		Е.В. Юдина
Начальник отдела ООиНД		И.А. Титова
Заведующая библиотекой		С.В. Малашина
Инженер-программист		А.В. Муравьев

Тара 2021

1. ОСНОВАНИЯ ДЛЯ ВВЕДЕНИЯ УЧЕБНОЙ ДИСЦИПЛИНЫ, ЕЕ СТАТУС

1.1 Основания для введения дисциплины в учебный план:

- Федеральный государственный образовательный стандарт высшего образования – бакалавриат по направлению подготовки 35.03.04 Агрономия, утвержденный приказом Министерства образования и науки от 26 июля 2017 г. № 699;
- основная профессиональная образовательная программа подготовки бакалавра, по направлению 35.03.04 Агрономия, профиль «Полеводство».

1.2 Статус дисциплины в учебном плане:

- относится к обязательной части Блока 1 «Дисциплины (модули)» ОПОП.
- является обязательной для изучения, если выбрана обучающимся¹.

1.3 В рабочую программу дисциплины в установленном порядке могут быть внесены изменения и дополнения, осуществляемые в рамках планового ежегодного и ситуативного совершенствования, которые отражаются в п. 9 рабочей программы.

2. ЦЕЛЕВАЯ НАПРАВЛЕННОСТЬ И ПЛАНИРУЕМЫЕ РЕЗУЛЬТАТЫ ОБУЧЕНИЯ ПО ДИСЦИПЛИНЕ. ЛОГИЧЕСКИЕ И СОДЕРЖАТЕЛЬНО-МЕТОДИЧЕСКИЕ ВЗАИМОСВЯЗИ ДИСЦИПЛИНЫ С ДРУГИМИ ДИСЦИПЛИНАМИ И ПРАКТИКАМИ В СОСТАВЕ ОПОП

2.1 Процесс изучения дисциплины в целом направлен на подготовку обучающегося к решению задач профессиональной деятельности следующих типов: научно-исследовательскому, производственно-технологическому, организационно-управленческому к решению им профессиональных задач, предусмотренных федеральным государственным образовательным стандартом высшего образования (ФГОС ВО) по направлению подготовки, а также ОПОП ВО университета, в рамках которой преподаётся данная дисциплина.

Цель дисциплины: формирование знаний и умений по основам моделирования и программирования в агрономии.

2.2 Перечень компетенций с указанием этапов их формирования в результате освоения учебной дисциплины:

В результате освоения дисциплины обучающийся должен обладать следующими компетенциями:

Компетенции, в формировании которых задействована дисциплина		Код и наименование индикатора достижений компетенции	Компоненты компетенций, формируемые в рамках данной дисциплины (как ожидаемый результат ее освоения)		
код	наименование		знать и понимать	уметь делать (действовать)	владеть навыками (иметь навыки)
1		2	3	4	5
Общепрофессиональные компетенции					
ПК-2	Способен осуществить сбор информации, анализ литературных источников по технологиям производства продукции растениеводства и воспроизводства плодородия почв	ПК-2.1 Владеет методами поиска информации по технологиям производства продукции растениеводства и воспроизводства плодородия почв	Знает и понимает методы поиска информации по технологиям производства продукции растениеводства и воспроизводства плодородия почв	Умеет использовать методы поиска информации по технологиям производства продукции растениеводства и воспроизводства плодородия почв	Владеет навыками использования методов поиска информации по технологиям производства продукции растениеводства и воспроизводства плодородия почв
		ПК-2.2 Критически анализирует информацию и выделяет наиболее перспективные технологии производства продукции растениеводства и	Знает и понимает как критически анализировать информацию и выделяет наиболее перспективные технологии производства	Умеет критически анализировать информацию и выделяет наиболее перспективные технологии производства	Владеет навыками критически анализировать информацию и выделяет наиболее перспективные технологии производства

¹ В случае если дисциплина является дисциплиной по выбору обучающегося, то пишется следующий текст:

- относится к дисциплинам по выбору;
- является обязательной для изучения, если выбрана обучающимся.

		воспроизводства плодородия почв	продукции растениеводства и воспроизводства плодородия почв	продукции растениеводства и воспроизводства плодородия почв	продукции растениеводства и воспроизводства плодородия почв
		ПК-2.3 Пользуется специальными программами и базами данных при разработке технологий возделывания сельскохозяйственных культур	Знает и пользуется специальными программами и базами данных при разработке технологий возделывания сельскохозяйственных культур	Умеет использовать специальные программы и базы данных при разработке технологий возделывания сельскохозяйственных культур	Владеет навыками использования специальными программами и базами данных при разработке технологий возделывания сельскохозяйственных культур

2.3 Описание показателей, критериев и шкал оценивания и этапов формирования компетенций в рамках дисциплины

Индекс и название компетенции	Код индикатора достижений компетенции	Индикаторы компетенции	Показатель оценивания – знания, умения, навыки (владения)	Уровни сформированности компетенций			Формы и средства контроля формирования компетенций	
				компетенция не сформирована	минимальный	средний		высокий
				Оценки сформированности компетенций				
				Не зачтено		Зачтено		
				Характеристика сформированности компетенции				
				Компетенция в полной мере не сформирована. Имеющихся знаний, умений и навыков недостаточно для решения практических (профессиональных) задач		1. Сформированность компетенции соответствует минимальным требованиям. Имеющихся знаний, умений, навыков в целом достаточно для решения практических (профессиональных) задач. 2. Сформированность компетенции в целом соответствует требованиям. Имеющихся знаний, умений, навыков и мотивации в целом достаточно для решения стандартных практических (профессиональных) задач. 3. Сформированность компетенции полностью соответствует требованиям. Имеющихся знаний, умений, навыков и мотивации в полной мере достаточно для решения сложных практических (профессиональных) задач.		
Критерии оценивания								
ПК-2 Способен осуществить сбор информации, анализ литературных источников по технологиям производства продукции растениеводства и воспроизводства плодородия почв	ПК-2.1	Полнота знаний	Знает и понимает методы поиска информации по технологиям производства продукции растениеводства и воспроизводства плодородия почв	Не знает и не понимает методы поиска информации по технологиям производства продукции растениеводства и воспроизводства плодородия почв	Знает и понимает методы поиска информации по технологиям производства продукции растениеводства и воспроизводства плодородия почв	РГР, тест		
		Наличие умений	Умеет использовать методы поиска информации по технологиям производства продукции растениеводства и воспроизводства плодородия почв	Не умеет использовать методы поиска информации по технологиям производства продукции растениеводства и воспроизводства плодородия почв	Умеет использовать методы поиска информации по технологиям производства продукции растениеводства и воспроизводства плодородия почв			
		Наличие навыков (владение опытом)	Владеет навыками использования методов поиска информации по технологиям производства продукции растениеводства и воспроизводства плодородия почв	Не имеет навыков использования методов поиска информации по технологиям производства продукции растениеводства и воспроизводства плодородия почв	Владеет навыками использования методов поиска информации по технологиям производства продукции растениеводства и воспроизводства плодородия почв			
	ПК-2.2	Полнота знаний	Знает и понимает как критически анализировать информацию и выделяет наиболее перспективные	Не знает как критически анализировать информацию и выделяет наиболее перспективные технологии	Знает и понимает как критически анализировать информацию и выделяет наиболее перспективные технологии			
							производства продукции растениеводства и	

			технологии производства продукции растениеводства и воспроизводства плодородия почв	производства продукции растениеводства и воспроизводства плодородия почв	воспроизводства плодородия почв	
		Наличие умений	Умеет критически анализировать информацию и выделяет наиболее перспективные технологии производства продукции растениеводства и воспроизводства плодородия почв	Не умеет критически анализировать информацию и выделяет наиболее перспективные технологии производства продукции растениеводства и воспроизводства плодородия почв	Умеет критически анализировать информацию и выделяет наиболее перспективные технологии производства продукции растениеводства и воспроизводства плодородия почв	
		Наличие навыков (владение опытом)	Владеет навыками критически анализировать информацию и выделяет наиболее перспективные технологии производства продукции растениеводства и воспроизводства плодородия почв	Не имеет навыков критически анализировать информацию и выделяет наиболее перспективные технологии производства продукции растениеводства и воспроизводства плодородия почв	Владеет навыками критически анализировать информацию и выделяет наиболее перспективные технологии производства продукции растениеводства и воспроизводства плодородия почв	
	ПК-2.3	Полнота знаний	Знает и пользуется специальными программами и базами данных при разработке технологий возделывания сельскохозяйственных культур	Не знает и не пользуется специальными программами и базами данных при разработке технологий возделывания сельскохозяйственных культур	Знает и пользуется специальными программами и базами данных при разработке технологий возделывания сельскохозяйственных культур	
		Наличие умений	Умеет использовать специальные программы и базы данных при разработке технологий возделывания сельскохозяйственных культур	Не умеет использовать специальные программы и базы данных при разработке технологий возделывания сельскохозяйственных культур	Умеет использовать специальные программы и базы данных при разработке технологий возделывания сельскохозяйственных культур	
		Наличие навыков (владение опытом)	Владеет навыками использования специальными программами и базами данных при разработке технологий возделывания сельскохозяйственных культур	Не имеет навыков использования специальными программами и базами данных при разработке технологий возделывания сельскохозяйственных культур	Владеет навыками использования специальными программами и базами данных при разработке технологий возделывания сельскохозяйственных культур	

2.4 Логические и содержательные взаимосвязи дисциплины с другими дисциплинами и практиками в составе ОПОП

Дисциплины, практики*, на которые опирается содержание данной дисциплины		Индекс и наименование дисциплин, практик, для которых содержание данной дисциплины выступает основой	Индекс и наименование дисциплин, практик, с которыми данная дисциплина осваивается параллельно в ходе одного семестра
Индекс и наименование	Перечень требований, сформированных в ходе изучения предшествующих (в модальности «знать и понимать», «уметь делать», «владеть навыками»)		
Б1.О.11 Информационные технологии	Знать: - основы работы на ПК; - методики обработки данных научных исследований; уметь: - решать простейшие задачи в программе М Excel; - проводить обработку данных в табличном процессоре; владеть навыками: - работы в программе М Excel; - обработки данных научных исследований	Б3.01(Д) Выполнение и защита выпускной квалификационной работы	Б1.В.10 Системы земледелия
* - для некоторых дисциплин первого года обучения целесообразно указать на взаимосвязь с предшествующей подготовкой обучающихся в старшей школе			

2.5 Формы методических взаимосвязей дисциплины с другими дисциплинами и практиками в составе ОПОП

В рамках методической работы применяются следующие формы методических взаимосвязей:

- учёт содержания предшествующих дисциплин при формировании рабочей программы последующей дисциплины,
- согласование рабочей программы предшествующей дисциплины ведущим преподавателем последующей дисциплины;
- совместное обсуждение ведущими преподавателями предшествующей и последующей дисциплин результатов входного тестирования по последующей дисциплине;
- участие ведущего преподавателя последующей дисциплины в процедуре приёма зачета по предыдущей.

2.6 Социально-воспитательный компонент дисциплины

В условиях созданной вузом социокультурной среды в результате изучения дисциплины: формируются мировоззрение и ценностные ориентации обучающихся; интеллектуальные умения, научное мышление; способность использовать полученные ранее знания, умения, навыки, развитие творческих начал.

Воспитательные задачи реализуются в процессе общения преподавателя с обучающимися, в использовании активных методов обучения, побуждающих обучающихся проявить себя в совместной деятельности, принять оценочное решение. Коллективные виды деятельности способствуют приобретению навыков работы в коллективе, умения управления коллективом. Самостоятельная работа способствует выработке у обучающихся способности принимать решение и навыков самоконтроля.

Через связь с НИРО, осуществляемой во внеучебное время, социально-воспитательный компонент ориентирован на:

- 1) адаптацию и встраивание обучающихся в общественную жизнь ВУЗа, укрепление межличностных связей и уверенности в правильности выбранной профессии;
- 2) проведение систематической и целенаправленной профориентационной работы, формирование творческого, сознательного отношения к труду;
- 3) формирование общекультурных компетенций, укрепление личных и групповых ценностей, общественных ценностей, ценности непрерывного образования;
- 4) гражданско-правовое воспитание личности;
- 5) патриотическое воспитание обучающихся, формирование модели профессиональной этики, культуры экономического мышления, делового общения.

Объединение элементов образовательной и воспитательной составляющей дисциплины способствует формированию общекультурных компетенций выпускников, компетенций социального взаимодействия, самоорганизации и самоуправления, системно-деятельностного характера, создает условия, необходимые для всестороннего развития личности.

3. СТРУКТУРА И ТРУДОЕМКОСТЬ УЧЕБНОЙ ДИСЦИПЛИНЫ

Дисциплина изучается в 8 семестре (-ах) 4 курса.
Продолжительность семестра (-ов) 12 4/6 недель.

Вид учебной работы	Трудоемкость, час	
	семестр, курс*	
	8 сем.	
1. Аудиторные занятия, всего	54	
- лекции	6	
- практические занятия (включая семинары)	38	
- лабораторные работы	10	
2. Внеаудиторная академическая работа	90	
2.1 Фиксированные виды внеаудиторных самостоятельных работ:	20	
Выполнение и сдача/защита индивидуального/группового задания в виде**	20	
- Расчетно-графическая работа		
2.2 Самостоятельное изучение тем/вопросов программы	26	
2.3 Самоподготовка к аудиторным занятиям	34	
2.4 Самоподготовка к участию и участие в контрольно-оценочных мероприятиях, проводимых в рамках текущего контроля освоения дисциплины (за исключением учтённых в пп. 2.1 – 2.2):	10	
3. Получение зачёта по итогам освоения дисциплины	+	
ОБЩАЯ трудоемкость дисциплины:	Часы	144
	Зачетные единицы	4
Примечание: * – семестр – для очной и очно-заочной формы обучения, курс – для заочной формы обучения; ** – КР/КП, реферата/эссе/презентации, контрольной работы (для обучающихся заочной формы обучения), расчетно-графической (расчетно-аналитической) работы и др.		

4. СОДЕРЖАНИЕ И СТРУКТУРА ДИСЦИПЛИНЫ

4.1 Укрупненная содержательная структура дисциплины и общая схема ее реализации в учебном процессе

Номер и наименование раздела дисциплины. Укрупненные темы раздела		Трудоемкость раздела и ее распределение по видам учебной работы, час.							Формы текущего контроля успеваемости и промежуточной аттестации	№№ компетенций, на формирование которых ориентирован раздел
		общая	Аудиторная работа				ВАРС			
			всего	лекции	занятия		всего	Фиксированные виды		
					практические (всех форм)	лабораторные				
Очная форма обучения										
1	Основы моделирования и программирования в агрономии	94	44	4	10	30	50	20	Собесед ование	ОПК-4
2	Обоснование плановой урожайности	50	10	2	-	8	40	-		
	Промежуточная аттестация		×	×	×	×	×	×	зачет	
		144	54	6	10	38	90	20		

4.2 Лекционный курс.
Примерный тематический план чтения лекций по разделам дисциплины

№		Тема лекции. Основные вопросы темы	Трудоемкость по разделу, час.	Применяемые интерактивные формы обучения
раздела	лекции		очная	
8 семестр				
1	1	Факторы жизни растений и основные законы земледелия	2	-
		1. Факторы жизни растений		
		2. Основные законы земледелия		
	2	Основы моделирования и программирования в агрономии	2	-
		1.Потенциальный урожай и способы его определения		
2. Действительно возможный урожай и способы его определения с помощью информационных технологий				
2	3	Обоснование плановой урожайности	2	-
		1. Система применения удобрений		
		2. Способы моделирования и программирования урожайности в разных почвенно-климатических зонах		
Общая трудоемкость лекционного курса			6	x
Всего лекций по дисциплине:		час.	Из них в интерактивной форме:	час.
- очная		6	- очная	-
Примечания:				
- материально-техническое обеспечение лекционного курса – см. Приложение 6;				
- обеспечение лекционного курса учебной, учебно-методической литературой и иными библиотечно-информационными ресурсами и средствами обеспечения образовательного процесса – см. Приложения 1 и 2.				

4.3 Примерный тематический план практических занятий по разделам дисциплины

№		Тема занятия / Примерные вопросы на обсуждение (для семинарских занятий)	Трудоемкость по разделу, час.	Используемые интерактивные формы**	Связь занятия с ВАРС*
раздела (модуля)	занятия		очная		
8 семестр					
1	1	Моделирования и программирования в агрономии	10	работа в малых группах	ПР СРС
Всего практических занятий по дисциплине:		час.	Из них в интерактивной форме:		час.
- очная		10	- очная		2
В том числе в форме семинарских занятий		-			
- очная		-			
* Условные обозначения: ОСП – предусмотрена обязательная самоподготовка к занятию; УЗ СРС – на занятии выдается задание на конкретную ВАРС; ПР СРС – занятие содержательно базируется на результатах выполнения обучающимся конкретной ВАРС.					
** в т.ч. при использовании материалов МООК «Название», название ВУЗа-разработчика, название платформы и ссылка на курс (с указанием даты последнего обращения)					
Примечания: - материально-техническое обеспечение практических занятий – см. Приложение 6; - обеспечение практических занятий учебной, учебно-методической литературой и иными библиотечно-информационными ресурсами и средствами обеспечения образовательного процесса – см. Приложения 1 и 2.					

4.4 Лабораторный практикум.

Примерный тематический план лабораторных занятий по разделам дисциплины

№			Тема лабораторной работы	Трудоемкость ЛР, час	Связь с ВАРС		Применяемые интерактивные формы обучения*
раздела	ЛЗ*	ЛР*		очная	предусмотрена самоподготовк а к занятию +/-	Защита отчета о ЛР во внеаудиторное время +/-	
8 семестр							
1	1	1	Цифровые технологии в агрономии – решение прикладных задач с использованием ПК	6	+		работа в малых группах
	2	2	Основы программирования и прогнозирование урожая сельскохозяйственных культур.	16	+		
	3	3	Моделирование системы севооборотов в хозяйстве.	8	+		
2	4	4	Составление модели хозяйства	8	+		
Итого ЛР		10	Общая трудоемкость ЛР	38	х		
* в т.ч. при использовании материалов МООК «Название», название ВУЗа-разработчика, название платформы и ссылка на курс (с указанием даты последнего обращения)							
Примечания: - материально-техническое обеспечение лабораторного практикума – см. Приложение 6; - обеспечение лабораторного практикума учебной, учебно-методической литературой и иными библиотечно-информационными ресурсами и средствами обеспечения образовательного процесса – см. Приложения 1 и 2.							

5 ПРОГРАММА ВНЕАУДИТОРНОЙ АКАДЕМИЧЕСКОЙ РАБОТЫ ОБУЧАЮЩИХСЯ ПО ДИСЦИПЛИНЕ

5.1 Фиксированные виды внеаудиторных самостоятельных работ

5.1.1 Выполнение и защита (сдача) курсового проекта (работы) по дисциплине

Выполнение курсового проекта (работы) учебным планом не предусмотрено.

5.1.2 Выполнение и сдача расчетно-графической работы (РГР)

5.1.2.1 Место РГР в структуре дисциплины

Разделы дисциплины, освоение которых обучающимися сопровождается или завершается выполнением РГР		Компетенции, формирование/развитие которых обеспечивается в ходе выполнения РГР
№	Наименование	
1	Основы моделирования и программирования в агрономии	ОПК-4

5.1.2.2 Перечень примерных тем РГР

Общая тематика: Программирование и прогнозирование урожая сельскохозяйственных культур. По вариантам выбирается конкретная культура и зона возделывания.

5.1.2.3 Информационно-методические и материально-техническое обеспечение процесса выполнения РГР

1. Материально-техническое обеспечение процесса выполнения РГР – см. Приложение 6.
2. Обеспечение процесса выполнения РГР учебной, учебно-методической литературой и иными библиотечно-информационными ресурсами и средствами обеспечения образовательного процесса – см. Приложение 1, 2, 3.

ШКАЛА И КРИТЕРИИ ОЦЕНИВАНИЯ

- оценка «зачтено» выставляется, если обучающийся выполнил РГР, смог всесторонне раскрыть теоретическое содержание темы.
- оценка «не зачтено» выставляется, если обучающийся не выполнил РГР и не смог всесторонне раскрыть теоретическое содержание темы.

5.1.2.4 Типовые контрольные задания

Типовые контрольные задания или иные материалы, необходимые для оценки знаний, умений и навыков и (или) опыта деятельности, характеризующих этапы формирования компетенций в процессе освоения образовательной программы; методические материалы, определяющие процедуры оценивания знаний, умений, навыков и (или) опыта деятельности, характеризующие этапы формирования компетенций представлены в Приложении 9 «Фонд оценочных средств по дисциплине (полная версия)».

5.1.3 Перечень заданий для контрольных работ обучающихся заочной формы обучения (не реализуется)

5.2 Самостоятельное изучение тем

Номер раздела дисциплины	Тема в составе раздела/вопрос в составе темы раздела, вынесенные на самостоятельное изучение	Расчетная трудоемкость, час	Форма текущего контроля по теме
Очная форма обучения			
1	Основы моделирования и программирования в агрономии	26	Фронтальная беседа
Примечание: - учебная, учебно-методическая литература и иные библиотечно-информационные ресурсы и средства обеспечения самостоятельного изучения тем – см. Приложения 1-4.			

ШКАЛА И КРИТЕРИИ ОЦЕНИВАНИЯ

- оценка «зачтено» выставляется, если обучающийся оформил отчетный материал в виде конспекта на основе самостоятельного изученного материала, смог всесторонне раскрыть теоретическое содержание темы.

- оценка «не зачтено» выставляется, если обучающийся неаккуратно оформил отчетный материал в виде конспекта на основе самостоятельного изученного материала, не смог всесторонне раскрыть теоретическое содержание темы.

5.3 Самоподготовка к аудиторным занятиям (кроме контрольных занятий)

Занятий, по которым предусмотрена самоподготовка	Характер (содержание) самоподготовки	Организационная основа самоподготовки	Общий алгоритм самоподготовки	Расчетная трудоемкость, час
Очная форма обучения				
Лабораторные занятия	Повторение ранее изученного материала	План лабораторного занятия	1. Изучение лекционного материала по теме лабораторного занятия 2. Изучение учебной литературы, нормативных документов, интернет-ресурсов по теме лабораторного занятия 3. Анализ и обобщение изученного материала.	20
Практические занятия	Повторение ранее изученного материала	План практического занятия	1. Изучение лекционного материала по теме практического занятия 2. Изучение учебной литературы, нормативных документов, интернет-ресурсов по теме практического занятия 3. Анализ и обобщение изученного материала.	14

ШКАЛА И КРИТЕРИИ ОЦЕНИВАНИЯ

- оценка «зачтено» выставляется, если обучающийся в конце лабораторного или практического занятия ответил на вопросы и смог всесторонне раскрыть теоретическое содержание темы.

- оценка «не зачтено» выставляется, если обучающийся в конце лабораторного или практического занятия не ответил на вопросы и не смог раскрыть теоретическое содержание темы.

5.4 Самоподготовка и участие

в контрольно-оценочных учебных мероприятиях (работах) проводимых в рамках текущего контроля освоения дисциплины

Наименование оценочного средства	Охват обучающихся	Содержательная характеристика (тематическая направленность)	Расчетная трудоемкость, час
1	2	3	4
Очная форма обучения			
Собеседование	100 %	Беседа преподавателя с обучающимся по изученной теме	6
Тест	100 %	По результатам изучения разделов № 1, 2	4

**6 ПРОМЕЖУТОЧНАЯ АТТЕСТАЦИЯ ОБУЧАЮЩИХСЯ
ПО РЕЗУЛЬТАТАМ ИЗУЧЕНИЯ УЧЕБНОЙ ДИСЦИПЛИНЫ**

6.1 Нормативная база проведения промежуточной аттестации обучающихся по результатам изучения дисциплины:	
11) действующее «Положение о текущем контроле успеваемости, промежуточной аттестации обучающихся по программам высшего образования – программам бакалавриата, программам специалитета, программам магистратуры и среднего профессионального образования в ФГБОУ ВО Омский ГАУ»	
6.2 Основные характеристики промежуточной аттестации обучающихся по итогам изучения дисциплины	
Цель промежуточной аттестации -	установление уровня достижения каждым обучающимся целей и задач обучения по данной дисциплине, изложенным в п.2.2 настоящей программы
Форма промежуточной аттестации -	Зачёт
Место процедуры получения зачёта в графике учебного процесса	1) участие обучающегося в процедуре получения зачёта осуществляется за счёт учебного времени (трудоемкости), отведённого на изучение дисциплины
	2) процедура проводится в рамках ВАРО, на последней неделе семестра
Основные условия получения обучающимся зачёта:	1) обучающийся выполнил все виды учебной работы (включая самостоятельную) и отчитался об их выполнении в сроки, установленные графиком учебного процесса по дисциплине; 2) выполнил и сдал РГР, тестирование
Процедура получения зачёта -	Представлены в Фонде оценочных средств по данной учебной дисциплине (см. – Приложение 9)
Методические материалы, определяющие процедуры оценивания знаний, умений, навыков:	

7 ОБЕСПЕЧЕНИЕ УЧЕБНОГО ПРОЦЕССА ПО ДИСЦИПЛИНЕ

7.1 Библиотечное, информационное и методическое обеспечение учебного процесса по дисциплине

В соответствии с действующими государственными требованиями для реализации учебного процесса по дисциплине обеспечивающей кафедрой разрабатывается и постоянно совершенствуется учебно-методический комплекс (УМК), соответствующий данной рабочей программе. При разработке УМК кафедра руководствуется установленными университетом требованиями к его структуре, содержанию и оформлению.

Организационно-методическим ядром УМК являются:

- полная версии рабочей программы учебной дисциплины с внутренними приложениями №№ 1-3, 5, 6, 8;
- фонд оценочных средств по ней ФОС (Приложение 9);
- методические рекомендации для обучающихся по изучению дисциплины и прохождению контрольно-оценочных мероприятий (Приложение 4);
- методические рекомендации преподавателям по дисциплине (Приложение 7).

В состав учебно-методического комплекса в обязательном порядке также входят перечисленные в Приложениях 1 и 2 источники учебной и учебно-методической информации, учебные ресурсы и средства наглядности.

Приложения 1 и 2 к настоящему учебно-программному документу в обязательном порядке актуализируются на начало каждого учебного года

Электронная версия актуального УМКД, адаптированная для обучающихся, выставляется в информационно-образовательной среде университета.

7.2 Информационные технологии, используемые при осуществлении образовательного процесса по дисциплине; соответствующая им информационно-технологическая и компьютерная база

Применение средств ИКТ в процессе реализации дисциплины:

- использование интернет-браузеров для просмотра, поиска, фильтрации, организации, хранения, извлечения и анализа данных, информации и цифрового контента;
- использование облачных сервисов для просмотра, поиска, фильтрации, организации, хранения, извлечения и анализа данных, информации и цифрового контента (Google диск и т.д.);
- использование офисных приложений Microsoft Office (MS Excel, MS Word, MS Power Point и др.) и Open Office;
- подготовка отчётов в цифровом или бумажном формате, в том числе подготовка презентаций (MS Word, MS PowerPoint);
- использование digital-инструментов по формированию электронного образовательного контента в ЭИОС университета (<https://do.omgau.ru/>), проверке знаний, общения, совместной (командной) работы и самоподготовки студентов, сохранению цифровых следов результатов обучения и пр.

Информационные технологии, используемые при осуществлении образовательного процесса по дисциплине и сведения об информационно-технологической и компьютерной базе, необходимой для преподавания и изучения дисциплины, представлены в Приложении 5. Данное приложение в обязательном порядке актуализируется на начало каждого учебного года.

7.3 Материально-техническое обеспечение учебного процесса по дисциплине

Сведения о материально-технической базе, необходимой для реализации программы дисциплины, представлены в Приложении 6, которое в обязательном порядке актуализируется на начало каждого учебного года.

7.4. Организационное обеспечение учебного процесса и специальные требования к нему с учетом характера учебной работы по дисциплине

Аудиторные учебные занятия по дисциплине ведутся в соответствии с расписанием, внеаудиторная академическая работа организуется в соответствии с семестровым графиком ВАР и графиками сдачи/приёма/защиты выполненных работ. Консультирование обучающихся, изучающих данную дисциплину, осуществляется в соответствии с графиком консультаций.

7.5 Кадровое обеспечение учебного процесса по дисциплине

Сведения о кадровом обеспечении учебного процесса по дисциплине представлены в Приложении 8, которое в обязательном порядке актуализируется на начало каждого учебного года.

7.6. Обеспечение учебного процесса по дисциплине для инвалидов и лиц

с ограниченными возможностями здоровья

Организационно-педагогическое, психолого-педагогическое сопровождение обучающихся инвалидов и лиц с ограниченными возможностями здоровья осуществляется на основании соответствующей рекомендации в заключении психолого-медико-педагогической комиссии или индивидуальной программе реабилитации инвалида.

Обучающимся из числа лиц с ограниченными возможностями здоровья и инвалидов в случае необходимости:

- предоставляются печатные и (или) электронные образовательные ресурсы в формах, адаптированных к ограничениям их здоровья;
- учебно-методические материалы для самостоятельной работы, оценочные средства выбираются с учетом их индивидуальных психофизических особенностей;
- разрешается использование технических средств, необходимых им в связи с их индивидуальными особенностями (эти средства могут быть предоставлены университетом или могут использоваться собственные технические средства).
- проведение процедуры оценивания результатов обучения возможно с учетом особенностей нозологий (устно, письменно на бумаге, письменно на компьютере, в форме тестирования и т.п.) при использовании доступной формы предоставления заданий оценочных средств и ответов на задания (в печатной форме увеличенным шрифтом, в форме аудиозаписи, в форме электронного документа, задания зачитываются ассистентом, задания предоставляются с использованием сурдоперевода) с использованием дополнительного времени для подготовки ответа.





Во время проведения занятий в группах, где обучаются инвалиды и обучающиеся с ОВЗ, возможно применение мультимедийных средств, оргтехники, слайд-проекторов и иных средств для повышения уровня восприятия учебной информации обучающимися с различными нарушениями. Для разъяснения отдельных вопросов изучаемой дисциплины преподавателями дополнительно проводятся индивидуальные консультации, в том числе с использованием сети Интернет.

7.7 Обеспечение образовательных программ с частичным применением электронного обучения и дистанционных образовательных технологий

При реализации программы дисциплины могут применяться электронное обучение и дистанционные образовательные технологии.

В случае применения электронного обучения, дистанционных образовательных технологий, обучающимся обеспечивается доступ к современным профессиональным базам данных и информационным справочным системам, состав которых определяется в рабочей программе. В информационно-образовательной среде университета в рамках дисциплин создается электронный обучающий курс, содержащий учебно-методические, теоретические материалы, информационные материалы для самостоятельной работы.

8. ЛИСТ РАССМОТРЕНИЙ И ОДОБРЕНИЙ
рабочей программы дисциплины Б1.В.ДВ.02.02 Моделирование в агрономии
в составе ОПОП 35.03.04 Агрономия

1. Рассмотрена и одобрена:
а) На заседании обеспечивающей преподавание кафедры агрономии и агроинженерии; протокол № 10 от 07.06.2021. Зав. кафедрой, канд. с.-х. наук, доцент <u></u> Т.М. Веремей
б) На заседании методического совета Тарского филиала; протокол № 10 от 08.06.2021. Председатель методического совета, канд. экон. наук, доцент. <u></u> Е.В.Юдина
2. Рассмотрение и одобрение представителями профессиональной сферы по профилю ОПОП:
<div style="display: flex; justify-content: space-between; align-items: center;"> <div>Директор ООО «ОПХ им. Фрунзе» Тарского района Омской области</div> <div style="text-align: center;">   </div> <div>В.А. Гекман</div> </div>
3. Рассмотрение и одобрение внешними представителями (органами) педагогического (научно-педагогического) сообщества по профилю дисциплины:

**9. ИЗМЕНЕНИЯ И ДОПОЛНЕНИЯ
к рабочей программе дисциплины
представлены в приложении 10.**

<p align="center">ПЕРЕЧЕНЬ литературы, рекомендуемой для изучения дисциплины</p>	
Автор, наименование, выходные данные	Доступ
1	2
Семенов А. Г. Математическое и компьютерное моделирование : практикум : учебное пособие / А. Г. Семенов, И. А. Печерских. — Кемерово : КемГУ, 2019. — 237 с. — ISBN 978-5-8353-2427-9. — Текст : электронный. — URL: https://e.lanbook.com/book/134311 . — Режим доступа: для авториз. пользователей.	http://e.lanbook.com/
Математическое моделирование в классификации почвенных систем : учебное пособие / составитель Е. Г. Пивоварова ; под редакцией Г. Г. Морковкина. — Барнаул, 2020. — 71 с. — Текст : электронный. — URL: https://e.lanbook.com/book/197217 — Режим доступа: для авториз. пользователей.	http://e.lanbook.com/
Шахова О. А. Программирование урожая сельскохозяйственных культур : учебное пособие / О. А. Шахова, Л. И. Якубышина. — Тюмень, 2018. — 96 с. — ISBN 978-5-98249-098-8. — Текст : электронный. — URL: https://e.lanbook.com/book/121787 — Режим доступа: для авториз. пользователей	http://e.lanbook.com/
Козлов А. Ю. Статистический анализ данных в MS Excel : учебное пособие / А.Ю. Козлов, В.С. Мхитарян, В.Ф. Шишов. — Москва : ИНФРА-М, 2021. — 320 с. — ISBN 978-5-16-004579-5. - Текст : электронный. - URL: https://znanium.com/catalog/product/1684740 — Режим доступа: для авториз. пользователей	http://znanium.com/
Некрасова Е. В. Основы научных исследований в агрономии : учебное пособие / Е. В. Некрасова, Т. В. Маракаева, А. А. Калошин. — Омск : Омский ГАУ, 2018. — 85 с. — ISBN 978-5-89764-754-5. — Текст : электронный. — URL: https://e.lanbook.com/book/113352 — Режим доступа: для авториз. пользователей	http://e.lanbook.com/
Банкрутенко А. В. Статистическая обработка результатов научных исследований в агрономии: учебное пособие / А. В. Банкрутенко, В. П. Казанцев. - Омск: ОмГАУ, 2009. — 136 с. - Текст : непосредственный.	Библиотека Тарского филиала ФГБОУ ВО Омский ГАУ
Казанцев В.П. Полевой опыт и основные методы статистического анализа: учебное пособие / В. П. Казанцев, А. В. Банкрутенко; под ред. В. П. Казанцева. - Омск: Омский ГАУ, 2010. - 209 с. - Текст : непосредственный.	Библиотека Тарского филиала ФГБОУ ВО Омский ГАУ
Вестник Омского государственного аграрного университета : рецензируемый научно-практический журнал. — Омск : Омский ГАУ. — ISBN 2222-0364 - Текст электронный. - URL: http://e.lanbook.com/	http://e.lanbook.com/
Доклады Российской академии сельскохозяйственных наук: научно-теоретический журнал / Российская академия сельскохозяйственных наук. — Москва. - ISSN 0869-6128.	Библиотека Тарского филиала ФГБОУ ВО Омский ГАУ

**ПЕРЕЧЕНЬ РЕСУРСОВ
ИНФОРМАЦИОННО-ТЕЛЕКОММУНИКАЦИОННОЙ СЕТИ «ИНТЕРНЕТ»
И ЛОКАЛЬНЫХ СЕТЕЙ УНИВЕРСИТЕТА,
необходимых для освоения дисциплины**

1. Удаленные электронные сетевые учебные ресурсы временного доступа, сформированные на основании прямых договоров с правообладателями (электронные библиотечные системы - ЭБС)		
Наименование		Доступ
ЭБС «Лань»		http://e.lanbook.com/
«Электронная библиотека технического ВУЗа» («Консультант студента»)		http://www.studentlibrary.ru/
ЭБС Znanium.com		http://znanium.com
2. Электронные сетевые ресурсы открытого доступа (профессиональные базы данных, массовые открытые онлайн-курсы и пр.):		
Профессиональные базы данных		http://do.omgau.ru
3. Электронные учебные и учебно-методические ресурсы, подготовленные в университете:		
Автор(ы)	Наименование	Доступ

**УЧЕБНО-МЕТОДИЧЕСКОЕ ОБЕСПЕЧЕНИЕ
САМОСТОЯТЕЛЬНОЙ РАБОТЫ ОБУЧАЮЩИХСЯ
по дисциплине**

1. Учебно-методическая литература			
Автор, наименование, выходные данные			Доступ
2. Учебно-методические разработки на правах рукописи			
Автор(ы)	Наименование		Доступ
3. Учебные ресурсы открытого доступа (МООК)			
Наименование МООК	Платформа	ВУЗ разработчик	Доступ (ссылка на МООК, дата последнего обращения)

**МЕТОДИЧЕСКИЕ УКАЗАНИЯ ДЛЯ ОБУЧАЮЩИХСЯ
по освоению дисциплины
представлены отдельным документом**

**ИНФОРМАЦИОННЫЕ ТЕХНОЛОГИИ,
используемые при осуществлении образовательного процесса
по дисциплине**

1. Программные продукты, необходимые для освоения учебной дисциплины		
Наименование программного продукта (ПП)	Виды учебных занятий и работ, в которых используется данный продукт	
Microsoft Office (MS Excel, MS Word, MS Power Point и др.) и Open Office	Лекции, лабораторные и практические занятия	
2. Информационные справочные системы, необходимые для реализации учебного процесса		
Наименование справочной системы	Доступ	
Справочно-правовая система «Консультант Плюс»	http://www.consultant.ru/	
3. Специализированные помещения и оборудование, используемые в рамках информатизации учебного процесса		
Наименование помещения	Наименование оборудования	Виды учебных занятий и работ, в которых используется данное помещение
Компьютерные классы	Компьютеры с установленным программным обеспечением и выходом в сеть Интернет	Самостоятельная работа обучающихся
Учебная аудитория	Компьютер, проектор, проекционный экран	Лекции, лабораторные, практические занятия
4. Электронные информационно-образовательные системы (ЭИОС)		
Наименование ЭИОС	Доступ	Виды учебных занятий и работ, в которых используется данная система
ЭИОС ОмГАУ-Moodle	http://do.omgau.ru	Самостоятельная работа обучающихся

**МАТЕРИАЛЬНО-ТЕХНИЧЕСКОЕ ОБЕСПЕЧЕНИЕ
УЧЕБНОГО ПРОЦЕССА ПО ДИСЦИПЛИНЕ**

Наименование специальных помещений и помещений для самостоятельной работы	Оснащенность специальных помещений и помещений для самостоятельной работы
Учебная аудитория	Учебная аудитория для проведения учебных занятий лекционного и семинарского типа, практических занятий, групповых и индивидуальных консультаций, текущего контроля и промежуточной аттестации. Рабочее место преподавателя, рабочие места обучающихся. Доска аудиторная. Учебная мебель, наглядные пособия, стенды. Демонстрационное оборудование: переносное мультимедийное оборудование (проектор, экран, компьютер)
Компьютерный класс с выходом в «Интернет».	Учебная аудитория для проведения учебных занятий лекционного и семинарского типа, практических занятий, групповых и индивидуальных консультаций, текущего контроля и промежуточной аттестации. Кабинет для самостоятельной работы обучающихся. Рабочее место преподавателя, рабочие места обучающихся. Доска маркерная. Учебная мебель, наглядные пособия, стенды. Компьютеры с выходом в Интернет
Компьютерный класс с выходом в «Интернет».	Учебная аудитория для проведения учебных занятий лекционного и семинарского типа, практических занятий, групповых и индивидуальных консультаций, текущего контроля и промежуточной аттестации. Кабинет для самостоятельной работы обучающихся. Рабочее место преподавателя, рабочие места обучающихся. Доска маркерная. Учебная мебель, наглядные пособия, стенды. Компьютеры с выходом в Интернет - 12 шт. Демонстрационное оборудование: Телевизор LG 43LN543V 43" 1920x1080 серый

МЕТОДИЧЕСКИЕ РЕКОМЕНДАЦИИ ПРЕПОДАВАТЕЛЯМ по дисциплине

1. ОРГАНИЗАЦИОННЫЕ ТРЕБОВАНИЯ К УЧЕБНОЙ РАБОТЕ ПО ДИСЦИПЛИНЕ

Формы организации учебной деятельности по дисциплине:

У обучающихся ведутся лекционные занятия в интерактивной форме в виде лекций бесед и с использованием презентаций на основе современных мультимедийных средств. Занятия лабораторного типа проводятся групповым методом, с использованием анализа конкретных, практических ситуаций.

В ходе изучения дисциплины необходимо выполнить внеаудиторную работу, которая состоит из следующих видов работ: выполнение РГР, самостоятельное изучение тем, самоподготовка к аудиторным занятиям, участие в контрольно оценочных мероприятиях.

После изучения каждого из разделов проводится рубежный контроль результатов освоения дисциплины в виде тестирования.

По итогам изучения дисциплины осуществляется аттестация в форме зачета.

Учитывая значимость дисциплины к ее изучению предъявляются следующие организационные требования:

- обязательное посещение всех видов аудиторных занятий; ведение конспекта в ходе лекционных занятий; качественная самостоятельная подготовка к практическим и лабораторным занятиям, активная работа на них;
- активная, ритмичная внеаудиторная работа; своевременная сдача преподавателю отчетных материалов по аудиторным и внеаудиторным видам работ.

2. ОРГАНИЗАЦИЯ И ПРОВЕДЕНИЕ ЛЕКЦИОННЫХ ЗАНЯТИЙ

Специфика дисциплины состоит в том, что рассмотрение теоретических вопросов на лекциях тесно связано с лабораторными и практическими занятиями. В этих условиях на лекциях особенно большое значение имеет реализация следующих задач:

Наряду с перечисленными выше образовательными целями, лекционные занятия должны преследовать и важные цели воспитательного характера, а именно:

- а) воспитание настойчивости в достижении конечной цели;
- б) воспитание дисциплины ума, аккуратности, добросовестного отношения к работе;
- в) воспитание критического отношения к своей деятельности, умения анализировать свою работу, искать оптимальный путь решения, находить свои ошибки и устранять их.

Преподаватель должен четко дать связанное, последовательное изложение материала в соответствии с новейшими данными науки, представить основное ее содержание в сжатом, систематизированном виде. Преподаватель должен излагать учебный материал с позиций междисциплинарного подхода, давать четкие определения понятийного аппарата, который используется при изучении дисциплины.

В учебном процессе преподаватель должен использовать активные и интерактивные формы обучения, которые должны опираться на творческое мышление, в наибольшей степени активизировать познавательную деятельность, делать их соавторами новых идей, приучать их самостоятельно принимать оптимальные решения и способствовать их реализации.

В аудиторной работе предполагаются следующие формы проведения лекций:

Лекция-дискуссия	Цель - формировать умения доказывать собственную позицию по вопросам изучаемой темы
------------------	---

3. ОРГАНИЗАЦИЯ И ПРОВЕДЕНИЕ ПРАКТИЧЕСКИХ ЗАНЯТИЙ ПО ДИСЦИПЛИНЕ

По дисциплине рабочей программой на **практическом занятии**, предусмотрен семинар-дискуссия

Семинар-дискуссия	Цель - формировать умения получать, обрабатывать и сохранять источники информации, анализировать учебный материал, выделять наиболее значимые структурные элементы, преобразовывать устную и письменную информацию в визуальную форму; формировать умения творчески представлять материал, грамотно отвечать на поставленные вопросы.
-------------------	---

4. ОРГАНИЗАЦИЯ И ПРОВЕДЕНИЕ ЛАБОРАТОРНЫХ ЗАНЯТИЙ ПО ДИСЦИПЛИНЕ

По дисциплине рабочей программой предусмотрены **лабораторные занятия**, которые проводятся групповым методом.

Работа в группах	Цель - формировать умения творчески представлять материал; формировать умения работать в группе; формировать умения выделять и анализировать материал
------------------	---

5. ОРГАНИЗАЦИЯ САМОСТОЯТЕЛЬНОЙ РАБОТЫ

5.1. Самостоятельное изучение тем

На самостоятельное изучение выносятся темы:

1. Государственные программы развития АПК
2. Нормативно-правовая основа цифровых технологий

По итогам изучения данных тем проходит фронтальная беседа, тестирование.

Преподаватель в начале изучения дисциплины выдает все темы для самостоятельного изучения, определяет сроки ВАРС и предоставления отчетных материалов преподавателю. Форма отчетности по самостоятельно изученным темам – конспект.

Преподавателю необходимо пояснить общий алгоритм самостоятельного изучения тем:

- 1) ознакомиться с предложенным планом изучения темы;
- 2) изучить рекомендованную учебную литературу, электронные ресурсы по теме;
- 3) структурировать текст;
- 4) составить конспект;
- 5) предоставить конспект на проверку преподавателю в установленные сроки.

Критерии оценки тем, выносимых на самостоятельное изучение:

- оценка «зачтено» выставляется, если обучающийся оформил отчетный материал в виде конспекта на основе самостоятельного изученного материала, смог всесторонне раскрыть теоретическое содержание темы.

- оценка «не зачтено» выставляется, если обучающийся неаккуратно оформил отчетный материал в виде конспекта на основе самостоятельного изученного материала, не смог всесторонне раскрыть теоретическое содержание темы.

5.2. Самоподготовка к лабораторным и практическим занятиям по дисциплине

Самоподготовка к занятиям осуществляется в виде подготовки по заранее известным темам и вопросам.

6. КОНТРОЛЬНЫЕ МЕРОПРИЯТИЯ ПО РЕЗУЛЬТАТАМ ИЗУЧЕНИЯ ДИСЦИПЛИНЫ

Входной контроль проводится с целью выявления реальной готовности к освоению данной дисциплины за счет знаний, умений и компетенций, сформированных на предшествующих дисциплинах. Входной контроль проводится в виде тестирования.

Критерии оценки входного контроля:

- «зачтено», если тестирование сдано на 60 % и более.
- «не зачтено» - менее 60 %.

В течение семестра по итогам изучения разделов дисциплины проводится **текущий контроль** в виде собеседования и тестирования.

Критерии оценки текущего контроля:

- «зачтено», если тестирование сдано на 60 % и более.
- «не зачтено» - менее 60 %.

Форма **промежуточной аттестации** – зачет. Участие в процедуре получения зачета осуществляется за счёт учебного времени (трудоемкости), отведённого на изучение дисциплины.

Плановая процедура получения обучающимся зачета:

1) Обучающийся предъявляет преподавателю выполненные в течение периода обучения фиксированные внеаудиторные работы.

2) Преподаватель просматривает представленные материалы и записи в журнале учёта посещаемости и успеваемости (выставленные дифференцированные оценки по итогам входного контроля, лабораторных и практических занятий).

3) Преподаватель выставляет «зачтено» в экзаменационную ведомость и в зачётную книжку.

КАДРОВОЕ ОБЕСПЕЧЕНИЕ УЧЕБНОГО ПРОЦЕССА ПО ДИСЦИПЛИНЕ**1. Требование ФГОС**

Не менее 60 процентов численности педагогических работников Организации, участвующих в реализации программы бакалавриата, и лиц, привлекаемых Организацией к реализации программы бакалавриата на иных условиях (исходя из количества замещаемых ставок, приведенного к целочисленным значениям), должны вести научную, учебно-методическую и (или) практическую работу, соответствующую профилю преподаваемой дисциплины (модуля).

Не менее 5 процентов численности педагогических работников Организации, участвующих в реализации программы бакалавриата, и лиц, привлекаемых Организацией к реализации программы бакалавриата на иных условиях (исходя из количества замещаемых ставок, приведенного к целочисленным значениям), должны являться руководителями и (или) работниками иных организаций, осуществляющими трудовую деятельность в профессиональной сфере, соответствующей профессиональной деятельности, к которой готовятся выпускники (иметь стаж работы в данной профессиональной сфере не менее 3 лет).

Не менее 60 процентов численности педагогических работников Организации и лиц, привлекаемых к образовательной деятельности Организации на иных условиях (исходя из количества замещаемых ставок, приведенного к целочисленным значениям), должны иметь ученую степень (в том числе ученую степень, полученную в иностранном государстве и признаваемую в Российской Федерации) и (или) ученое звание (в том числе ученое звание, полученное в иностранном государстве и признаваемое в Российской Федерации).

**Федеральное государственное бюджетное образовательное учреждение
высшего образования
«Омский государственный аграрный университет имени П.А.Столыпина»
Факультет высшего образования**

ОПОП по направлению 35.03.04 Агрономия

**ФОНД ОЦЕНОЧНЫХ СРЕДСТВ
по дисциплине**

Б1.В.ДВ.02.02 Моделирование в агрономии

Направленность (профиль) «Полеводство»

ВВЕДЕНИЕ

1. Фонд оценочных средств по дисциплине является обязательным обособленным приложением к Рабочей программе дисциплины.

3. Фонд оценочных средств является составной частью нормативно-методического обеспечения системы оценки качества освоения обучающимися указанной дисциплины.

4. При помощи ФОС осуществляется контроль и управление процессом формирования обучающимися компетенций, из числа предусмотренных ФГОС ВО в качестве результатов освоения дисциплины.

5. Фонд оценочных средств по дисциплине включает в себя: оценочные средства, применяемые для входного контроля; оценочные средства, применяемые в рамках индивидуализации выполнения, контроля фиксированных видов ВАРС; оценочные средства, применяемые для текущего контроля и оценочные средства, применяемые при промежуточной аттестации по итогам изучения дисциплины.

6. Разработчиками фонда оценочных средств по дисциплине являются преподаватели кафедры Агрономии и агроинженерии, обеспечивающей изучение обучающимися дисциплины в университете. Содержательной основой для разработки ФОС послужила Рабочая программа дисциплины.

ЧАСТЬ 1. ОЖИДАЕМЫЕ РЕЗУЛЬТАТЫ ИЗУЧЕНИЯ
учебной дисциплины модуля, персональный уровень достижения которых проверяется
с использованием представленных в п. 3 оценочных средств

Компетенции, в формировании которых задействована дисциплина		Код и наименование индикатора дости- жений компетенции	Компоненты компетенций, формируемые в рамках данной дисциплины (как ожидаемый результат ее освоения)		
код	наименование		знать и понимать	уметь делать (действовать)	владеть навыками (иметь навыки)
1	2	3	4	5	
Общепрофессиональные компетенции					
ПК-2	Способен осуществ- ить сбор информа- ции, анализ литера- турных источников по технологиям произ- водства продукции растениеводства и воспроизводства пло- дородия почв	ПК-2.1 Владеет мето- дами поиска инфор- мации по технологиям производства продук- ции растениеводства и воспроизводства плодородия почв	Знает и понимает методы поиска информации по технологиям про- изводства продук- ции растениевод- ства и воспроиз- водства плодород- ия почв	Умеет использо- вать методы по- иска информа- ции по техноло- гиям производст- ва продукции растениеводства и воспроизводст- ва плодородия почв	Владеет навыками использования методов поиск информации по технологиям производства продукции растениеводства и воспроизводства плодородия почв
		ПК-2.2 Критически анализирует инфор- мацию и выделяет наиболее перспектив- ные технологии про- изводства продукции растениеводства и воспроизводства пло- дородия почв	Знает и понимает как критически анализировать информацию и выделяет наибо- лее перспективные технологии произ- водства продукции растениеводства и воспроизводства плодородия почв	Умеет критиче- ски анализиро- вать информа- цию и выделяет наиболее пер- спективные тех- нологии произ- водства продук- ции растение- водства и вос- производства плодородия почв	Владеет навыками критически анализировать информацию и выделяет наиболее перспективные технологии производства продукции растениеводства и воспроизводства плодородия почв
		ПК-2.3 Пользуется специальными про- граммами и базами данных при разработ- ке технологий возде- лывания сельскохо- зяйственных культур	Знает и использует специальными программами и базами данных при разработке технологий возде- лывания сельско- хозяйственных культур	Умеет использо- вать специаль- ные программы и базы данных при разработке тех- нологий возде- лывания сель- скохозяйствен- ных культур	Владеет навыками использования специальными программами и базами данных при разработке технологий возделывания сельскохозяйствен- ных культур

ЧАСТЬ 2. ОБЩАЯ СХЕМА ОЦЕНИВАНИЯ ХОДА И РЕЗУЛЬТАТОВ ИЗУЧЕНИЯ УЧЕБНОЙ ДИСЦИПЛИНЫ

Общие критерии оценки и реестр применяемых оценочных средств

2.1 Обзорная ведомость-матрица оценивания хода и результатов изучения учебной дисциплины в рамках педагогического контроля

Категория контроля и оценки		Режим контрольно-оценочных мероприятий				Комис- сионная оценка
		само- оценка	взаимо- оценка	Оценка со стороны		
				преподавателя	представителя производства	
		1	2	3	4	5
Входной контроль	1					
- тестирование	1.1			X		
Индивидуализация выполнения*, контроль фиксированных видов ВАРС:	2					
- выполнение РГР	2.1	X		X		
Текущий контроль:	3					
- Самостоятельное изучение тем	3.1	X		X		
- в рамках лабораторных и практических занятий и подготовки к ним	3.2	X		X		
Промежуточная аттестация* по итомам изучения дисциплины	4					
- тестирование	4.1			X		
- зачет	4.2			X		
* данным знаком помечены индивидуализируемые виды учебной работы						

2.2 Общие критерии оценки и хода результатов изучения учебной дисциплины

1. Формальный критерий получения обучающимися положительной оценки по итогам изучения дисциплины:	
1.1 Предусмотренная программа изучения дисциплины обучающимся выполнена полностью до начала процесса промежуточной аттестации	1.2 По каждой из предусмотренных программой видов работ по дисциплине обучающийся успешно отчитался перед преподавателем, демонстрируя при этом должный (не ниже минимально приемлемого) уровень сформированности элементов компетенций
2. Группы неформальных критериев качественной оценки работы обучающегося в рамках изучения дисциплины:	
2.1 Критерии оценки качества хода процесса изучения обучающимся программы дисциплины (текущей успеваемости)	2.2. Критерии оценки качества выполнения конкретных видов ВАРС
2.3 Критерии оценки качественного уровня итоговых результатов изучения дисциплины	2.4. Критерии аттестационной оценки качественного уровня результатов изучения дисциплины

**2.3 Реестр
элементов фонда оценочных средств по учебной дисциплине**

Группа оценочных средств	Оценочное средство или его элемент
	Наименование
1. Средства для входного контроля	Тестовые вопросы для проведения входного контроля
	Критерии оценки ответов на вопросы входного контроля
2. Средства для индивидуализации выполнения, контроля фиксированных видов ВАРС	Темы РГР
	Критерии оценки РГР
	Темы и вопросы для самостоятельного изучения
	Общий алгоритм самостоятельного изучения темы
	Критерии оценки самостоятельного изучения темы
3. Средства для текущего контроля	Вопросы для текущего контроля
	Критерии оценки ответов на вопросы для текущего контроля
5. Средства для промежуточной аттестации по итогам изучения дисциплины	Тестовые вопросы для получения зачета
	Критерии оценки ответов на тестовые вопросы для получения зачета

2.4. Описание показателей, критериев и шкал оценивания и этапов формирования компетенций в рамках дисциплины

Индекс и название компетенции	Код индикатора достижений компетенции	Индикаторы компетенции	Показатель оценивания – знания, умения, навыки (владения)	Уровни сформированности компетенций				Формы и средства контроля формирования компетенций
				компетенция не сформирована	минимальный	средний	высокий	
				Оценки сформированности компетенций				
				Не зачтено		Зачтено		
				Характеристика сформированности компетенции				
				Компетенция в полной мере не сформирована. Имеющихся знаний, умений и навыков недостаточно для решения практических (профессиональных) задач	1. Сформированность компетенции соответствует минимальным требованиям. Имеющихся знаний, умений, навыков в целом достаточно для решения практических (профессиональных) задач. 2. Сформированность компетенции в целом соответствует требованиям. Имеющихся знаний, умений, навыков и мотивации в целом достаточно для решения стандартных практических (профессиональных) задач. 3. Сформированность компетенции полностью соответствует требованиям. Имеющихся знаний, умений, навыков и мотивации в полной мере достаточно для решения сложных практических (профессиональных) задач.			
Критерии оценивания								
ПК-2 Способен осуществить сбор информации, анализ литературных источников по технологиям производства продукции растениеводства и воспроизводства плодородия почв	ПК-2.1	Полнота знаний	Знает и понимает методы поиска информации по технологиям производства продукции растениеводства и воспроизводства плодородия почв	Не знает и не понимает методы поиска информации по технологиям производства продукции растениеводства и воспроизводства плодородия почв	Знает и понимает методы поиска информации по технологиям производства продукции растениеводства и воспроизводства плодородия почв			РГР, тест
		Наличие умений	Умеет использовать методы поиска информации по технологиям производства продукции растениеводства и воспроизводства плодородия почв	Не умеет использовать методы поиска информации по технологиям производства продукции растениеводства и воспроизводства плодородия почв	Умеет использовать методы поиска информации по технологиям производства продукции растениеводства и воспроизводства плодородия почв			
		Наличие навыков (владение опытом)	Владеет навыками использования методов поиска информации по технологиям производства продукции растениеводства и воспроизводства плодородия почв	Не имеет навыков использования методов поиска информации по технологиям производства продукции растениеводства и воспроизводства плодородия почв	Владеет навыками использования методов поиска информации по технологиям производства продукции растениеводства и воспроизводства плодородия почв			
	ПК-2.2	Полнота знаний	Знает и понимает как критически анализировать информацию и выделяет наиболее перспективные технологии производства продукции растениеводства и вос-	Не знает как критически анализировать информацию и выделяет наиболее перспективные технологии производства продукции растениеводства и вос-	Знает и понимает как критически анализировать информацию и выделяет наиболее перспективные технологии производства продукции растениеводства и воспроизводства плодородия почв			
			производства плодородия почв	производства плодородия почв	производства плодородия почв			

			производства плодородия почв	дородия почв		
		Наличие умений	Умеет критически анализировать информацию и выделяет наиболее перспективные технологии производства продукции растениеводства и воспроизводства плодородия почв	Не умеет критически анализировать информацию и выделяет наиболее перспективные технологии производства продукции растениеводства и воспроизводства плодородия почв	Умеет критически анализировать информацию и выделяет наиболее перспективные технологии производства продукции растениеводства и воспроизводства плодородия почв	
		Наличие навыков (владение опытом)	Владеет навыками критически анализировать информацию и выделяет наиболее перспективные технологии производства продукции растениеводства и воспроизводства плодородия почв	Не имеет навыков критически анализировать информацию и выделяет наиболее перспективные технологии производства продукции растениеводства и воспроизводства плодородия почв	Владеет навыками критически анализировать информацию и выделяет наиболее перспективные технологии производства продукции растениеводства и воспроизводства плодородия почв	
	ПК-2.3	Полнота знаний	Знает и пользуется специальными программами и базами данных при разработке технологий возделывания сельскохозяйственных культур	Не знает и не пользуется специальными программами и базами данных при разработке технологий возделывания сельскохозяйственных культур	Знает и пользуется специальными программами и базами данных при разработке технологий возделывания сельскохозяйственных культур	
		Наличие умений	Умеет использовать специальные программы и базы данных при разработке технологий возделывания сельскохозяйственных культур	Не умеет использовать специальные программы и базы данных при разработке технологий возделывания сельскохозяйственных культур	Умеет использовать специальные программы и базы данных при разработке технологий возделывания сельскохозяйственных культур	
		Наличие навыков (владение опытом)	Владеет навыками использования специальными программами и базами данных при разработке технологий возделывания сельскохозяйственных культур	Не имеет навыков использования специальными программами и базами данных при разработке технологий возделывания сельскохозяйственных культур	Владеет навыками использования специальными программами и базами данных при разработке технологий возделывания сельскохозяйственных культур	

ЧАСТЬ 3 Методические материалы, определяющие процедуры оценивания знаний, умений, навыков, характеризующих этапы формирования компетенций

Часть 3.1. Типовые контрольные задания, необходимые для оценки знаний, умений, навыков

3.1.1 . Средства

для индивидуализации выполнения, контроля фиксированных видов ВАРО

В ходе изучения дисциплины обучающимся предлагается выполнить ряд заданий в рамках фиксированных видов ВАРС. Это – выполнение расчетно-графической работы (РГР).

Все задания направлены на формирование умений работать самостоятельно, осмысленно отбирать и оформлять материал, распределять своё рабочее время, работать с различными типами материалов.

ПРИМЕРНАЯ ТЕМАТИКА РГР

Выполнение расчетно-графической работы по теме «Программирование и прогнозирование урожая сельскохозяйственных культур». По вариантам выбирается конкретная культура и зона возделывания предусмотрено во внеаудиторное время.

Цель РГР – научиться производить программирование и прогнозирование урожайности..

Результат РГР – пояснительная записка.

Обучающийся работает над РГР самостоятельно.

Предусмотрена разработка модели по индивидуальному объекту для каждого обучающегося.

Рекомендации к оформлению расчетно-графической работы

Оформление пояснительной записки

1. Содержание дается шрифтом: Times New Roman 14 кг загл., жирн., посередине страницы.
2. Страницы пронумеровываются. Нумерация проставляется, начиная с титульного листа, но показываться она с п.1.

1. Критерии оценки содержания:

- степень раскрытия темы;
- самостоятельность и качество анализа теоретических положений;
- глубина проработки, обоснованность методологической и методической программы исследования;

– качество анализа объекта и предмета исследования;

– проработка литературы.

2 Критерии оценки оформления РГР:

- логика и стиль изложения;
- объем и качество выполнения иллюстративного материала;
- общий уровень грамотности изложения.

3. Критерии оценки качества подготовки РГР:

- способность работать самостоятельно;
- способность творчески и инициативно решать задачи;
- способность рационально планировать этапы и время выполнения РГР, диагностировать и анализировать причины появления проблем при выполнении РГР, находить оптимальные способы их решения;

ШКАЛА И КРИТЕРИИ ОЦЕНКИ

- оценка «зачтено» выставляется, если обучающийся выполнил РГР, смог всесторонне раскрыть теоретическое содержание темы.

- оценка «не зачтено» выставляется, если обучающийся не выполнил РГР и не смог всесторонне раскрыть теоретическое содержание темы.

3.1.2. ВОПРОСЫ

для проведения входного контроля

Входной контроль проводится в рамках первого лекционного занятия с целью выявления реальной готовности студентов к освоению данной дисциплины за счёт знаний и умений, сформированных на предшествующих дисциплинах. Входной контроль разрабатывается при подготовке рабочей программы учебной дисциплины. Входной контроль проводится в форме тестирования.

1. Раскройте понятие «Программное обеспечение».

- это комплектующее оборудование компьютера
- это обеспечение необходимое для программиста
- **это программы, написанные для пользователей или самими пользователями для задания компьютеру конкретной определенной работы**
- это технические устройства для ввода информации

2. Геокодирование это?

- **это процедура позиционирования информации, сопоставления координат X и Y адресным записям из базы данных, чтобы эти записи можно было изобразить графическими объектами на карте**
- это процедура генерализации (упрощения, сглаживания, перемещения объектов)
- это процедура объединения множества объектов, элементов данных, выделенных для проверки и анализа

3. Перечислите типы графических объектов, создаваемые в программе MapInfo.

- Комбинированные
- Растровые, векторные
- Коллекции объектов
- **Точечные, Линейные, Площадные, Текстовые, Коллекции объектов**

4. Выберите правильное определение понятию «Слой»

- **Набор однотипных векторных графических данных (слой «Высоты», слой «Почвы»)**
- Набор однотипных растровых графических данных (слой «Высоты», слой «Почвы»)
- Слой набор содержащий окно «Легенда»

5. Дать основное понятие в ГИС MapInfo – Таблицы.

- Таблица это рисунок в окне «Карта»
- **Таблица содержит информацию, которую можно отобразить на географических картах или в списках (в стандартном табличном виде).**
- Таблица содержит информационные данные, которые можно отобразить в Легендах (в виде условных обозначениях).
- Таблица это графика в окне «Список»

6. Определить назначение и понятие Рабочего набора в программе MapInfo.

- это список всех таблиц, окон и настроек, использующихся в сеансе работы и хранящихся в виде файла с расширением TAB. Рабочие Наборы - это удобное средство, чтобы открыть сразу все ранее созданные карты, а не открывать каждый файл вручную по отдельности
- это список всех таблиц, окон и настроек, использующихся в сеансе работы и хранящихся в виде файла с расширением DAT. Рабочие Наборы - это удобное средство, чтобы открыть сразу все ранее созданные карты, а не открывать каждый файл вручную по отдельности
- **это список всех таблиц, окон и настроек, использующихся в сеансе работы и хранящихся в виде файла с расширением WOR. Рабочие Наборы - это удобное средство, чтобы открыть сразу все ранее созданные карты, а не открывать каждый файл вручную по отдельности**
- это список всех таблиц, окон и настроек, использующихся в сеансе работы и хранящихся в виде файла с расширением ID. Рабочие Наборы - это удобное средство, чтобы открыть сразу все ранее созданные карты, а не открывать каждый файл вручную по отдельности

7. Назвать основные инструменты панели «Операции».

- **Выбор, Выбор в рамке, Выбор в круге, Выбор в полигоне, Выбор в области, Отменить удаление, Выбор в графике, Увеличивающая лупа, Уменьшающая лупа, Показать по другому, Ладонка, Линейка, Легенда**
- Символ, Линия, Ломанная, Полигон, Эллипс, Текст, Рамка, Форма, Добавить узел, Стиль символа, Стиль текста, Стиль линии, Стиль области
- Новая таблица, Открыть таблицу, Сохранить таблицу, печатать, Вырезать, Копировать, Вставить, Отмена, Новый список, Новая карта, Новый Отчет, Новый График, Районирование, Справка

8. Назвать основные инструменты панели «Пенал».

- Выбор, Выбор в рамке, Выбор в круге, Выбор в полигоне, Выбор в области, Отменить удаление, Выбор в графике, Увеличивающая лупа, Уменьшающая лупа, Показать по другому, Ладонка, Линейка, Легенда
- **Символ, Линия, Ломанная, Полигон, Эллипс, Текст, Рамка, Форма, Добавить узел, Стиль символа, Стиль текста, Стиль линии, Стиль области**
- Новая таблица, Открыть таблицу, Сохранить таблицу, печатать, Вырезать, Копировать, Вставить, Отмена, Новый список, Новая карта, Новый Отчет, Новый График, Районирование, Справка

9. Назвать основные инструменты панели «Команды».

- Выбор, Выбор в рамке, Выбор в круге, Выбор в полигоне, Выбор в области, Отменить удаление, Выбор в графике, Увеличивающая лупа, Уменьшающая лупа, Показать по другому, Ладонка, Линейка, Легенда
- Символ, Линия, Ломанная, Полигон, Эллипс, Текст, Рамка, Форма, Добавить узел, Стилль символа, Стилль текста, Стилль линии, Стилль области
- **Новая таблица, Открыть таблицу, Сохранить таблицу, печатать, Вырезать, Копировать, Вставить, Отмена, Новый список, Новая карта, Новый Отчет, Новый График, Районирование, Справка**

10. Назвать четыре варианта открытия начала сеанса работы в диалоговом окне «Открыть сразу».

- Восстановить прошлый сеанс, открыть Рабочий набор «....», Открыть Легенду, Список.
- Восстановить прошлый сеанс, открыть Рабочий набор «....», Открыть 3D карту, Тематическую карту.
- **Восстановить прошлый сеанс, открыть Рабочий набор «....», Открыть Рабочий Набор, Таблицу.**

11. Чтобы изменить форму графического объекта необходимо выбрать пиктограмму
Управления слоями

Форма

Добавить узел

Рамка

Стилль области

12. Какой тип и формат файлов присущ базовым файлам тематического слоя программы MapInfo

***.DAT**

***.TIFF**

***.TAB**

***.ID**

***.BMP**

***.MAP**

***.JPG**

13. Дать понятие регистрации растрового изображения.

- Регистрация растрового изображения необходима, при открытии и запуске программы MapInfo Professional, для задания проекции и категории, для создания *.TIFF - файла. Растр регистрируется многократно
- Регистрация растрового изображения необходима, при открытии и запуске программы MapInfo Professional, для задания проекции и категории, для создания *.TAB- файла. Растр регистрируется многократно
- **Регистрация растрового изображения необходима, когда в первый раз открываете его в MapInfo Professional, для задания проекции и категории, ввода координат опорных точек регистрации, для создания *.TAB- файла. Растр регистрируется единожды.**

14. Какой диалог необходимо выполнить, чтобы изменить структуру таблицы слоя
меню «Окно – новый Отчет»

меню «Таблица– Изменить – Перестроить»

меню «Таблица– Изменить – Упаковать»

меню «Таблица– Изменить – Переименовать»

меню «Карта–Режимы»

15. Как происходит процесс регистрации растрового изображения?

- **Файл – открыть, прописать тип файла - Растр, в окне регистрации указать проекцию и категорию, ввести контрольные опорные точки регистрации.**
- Файл – создать, прописать тип файла – Рабочий набор, в окне регистрации указать проекцию и категорию, ввести контрольные опорные точки регистрации.
- Файл – открыть, прописать тип файла – MapInfo (*.TAB), в окне регистрации указать проекцию и категорию, ввести контрольные опорные точки регистрации.

16. Как правильно размещать контрольные (опорные) точки регистрации раstra?

- В центре растрового изображения
- По диагонали растрового изображения
- **По периметру растрового изображения**
- Месторасположения опорных точек выбирает пользователь в направлении прямой линии

17. Указать значение ошибки (погрешности) регистрации раstra масштаба 1 : 10000.

- Ошибка точки регистрации равна 100 метрам

- **Ошибка точки регистрации должна быть менее или равна 2метрам**

- Ошибка точки регистрации должна быть равна 1метру
- Ошибка точки регистрации не должна быть более 10 метров

18. Указать максимальное значение ошибки (погрешности) регистрации раstra масштаба 1 : 25000.

- Ошибка точки регистрации должна быть равна 10 метрам
- Ошибка точки регистрации не должна быть больше 8 метров
- **Ошибка точки регистрации 5метраов**
- Ошибка точки регистрации должна быть более 2,5метров

19. Что необходимо поменять в окне открытия файла, если растровое изображение в выбранной папке не отображается

- Указать Тип файла – Растр
- **Указать имя файла и выбрать тип файла – Растр**
- Выбрать Представление – в активной карте
- Указать Имя файла

20. Как изменить значения контрольных точек регистрации растрового изображения?

- **Меню таблица - растр - регистрация изображения, выбрать контрольную точку - правка**
- Меню таблица - изменить - перестроить, изменить структуру таблицы слоя
- Меню таблица - импорт – тип файла AutoCAD

ШКАЛА И КРИТЕРИИ ОЦЕНКИ

ответов на вопросы входного контроля

- «зачтено», если тестирование сдано на 60 % и более.
- «не зачтено» - менее 60 %.

3.1.3 Средства для текущего контроля

Раздел 1. Лекция 1. Факторы жизни растений и основные законы земледелия

Краткое содержание.

При изучении данного раздела необходимо уделить внимание рассмотрению следующих вопросов:

1. Факторы жизни растений
2. Основные законы земледелия

Вопросы для самоконтроля по разделу:

1. В чем заключается роль основных факторов в жизни растений?
2. Какова потребность растений в ФАР?
3. Отношение растений к pH почве и элементам питания.
4. Какие законы земледелия и растениеводства нужно учитывать при программировании урожайности?

Раздел 1. Лекция 2. Основы моделирования и программирования в агрономии.

Краткое содержание.

При изучении данного раздела необходимо уделить внимание рассмотрению следующих вопросов:

1. Потенциальный урожай и способы его определения
2. Действительно возможный урожай и способы его определения с помощью информационных технологий

Вопросы для самоконтроля по разделу:

1. Назовите этапы программирования урожайности?
2. расскажите о классификации уровней урожайности.
3. Как определить ПУ и ДВУ?

Раздел 2. Лекция 3. Обоснование плановой урожайности

Краткое содержание.

При изучении данного раздела необходимо уделить внимание рассмотрению следующих вопросов:

1. Система применения удобрений

2. Способы моделирования и программирования урожайности в разных почвенно-климатических зонах

Вопросы для самоконтроля по разделу:

1. Каковы основные принципы расчета норм удобрений под планируемую урожайность?
2. Что подразумевается под действием и последствием удобрений?
3. Каковы основные принципы растительной диагностики?

Шкала и критерии оценки самоподготовки по темам практических и лабораторных занятий

- «зачтено» выставляется, если обучающийся оформил отчетный и смог всесторонне раскрыть теоретическое содержание темы.

- «не зачтено» выставляется, если обучающийся неаккуратно оформил отчетный материал и не смог всесторонне раскрыть теоретическое содержание темы.

3.1.4. Средства для промежуточной аттестации по итогам изучения дисциплины

Тестовые задания для прохождения итогового тестирования

1. Какая система не относится к классу документальных информационных систем?

экспертная система (ЭС);

интеллектуально – информационная система (ИИС);

система автоматизированного проектирования (САПР);

информационно – поисковая система (ИПС).

2. Какая система не относится к классу картографических информационных систем?

общегосударственная система управления (ОГИСУ);

система автоматизированного проектирования (САПР);

информационная система научных исследований (ИСНИ);

информационно – поисковая система (ИПС).

3. Структура ИС состоит из следующих компонентов (подсистем):

ввода, база данных, визуализации, обработки и анализа данных, вывода;

ввода, хранения информации, обработки и анализа данных, вывода;

ввода, хранения данных, система управления базой данных, визуализации, обработки и анализа данных, вывода;

ввода, хранения информации, визуализации, обработки и анализа, предоставления информации.

4. Автоматизированная система CREDO_DAT предназначена для автоматизации камеральной обработки полевых измерений

в линейных изысканиях, для проектирования нового строительства и реконструкции автомобильных дорог;

в инженерных изысканиях, в геодезическом обеспечении строительства и землеустройства;

в инженерных изысканиях при проектировании сооружений линейного типа;

при проведении разведочных работ геофизическими методами.

5. Какие действия входят в пункт меню Расчеты в программе CREDO_DAT?

определение параметров проекта, поиск данных и их редактирование, уравнивание;

определение формата таблиц ввода данных, анализ поиска на грубую ошибку, уравнивание;

предобработка, анализ поиска на грубую ошибку, уравнивание;

определение начальных установок системы, поиск данных и их редактирование, уравнивание.

6. Какие ведомости следует просмотреть для оценки качества уравнивания?

ведомость оценки точности измерений в сети, ведомость теодолитных ходов, характеристика ходов тригонометрического нивелирования;

ведомость оценки точности положения пунктов, характеристика теодолитных ходов, ведомость линий и превышений;

ведомость оценки точности положения пунктов, характеристика теодолитных ходов, характеристика нивелирных ходов;

ведомость оценки точности измерений в сети, ведомость L-анализ (по ходам), характеристика нивелирных ходов.

7. Какая особенность существует при вводе левых и правых горизонтальных углов в CREDO_DAT?

левые углы вводят со знаком «минус», а правые со знаком «плюс»;

левые углы вводят со знаком «плюс», а правые со знаком «минус»;

левые и правые углы вводят со знаком «минус»;

левые и правые углы вводят со знаком «плюс».

8. Перечислить невязки, по которым можно оценить качество полевых измерений, полученных в результате уравнивания теодолитного и нивелирного ходов:

для теодолитного хода f_b , f_s / [S]; для нивелирного хода f_x, f_y ;

для теодолитного хода f_b , f_s / [S]; для нивелирного хода f_h ;

для теодолитного хода f_b ; для нивелирного хода f_s / [S];

для теодолитного хода f_b ; для нивелирного хода f_h, f_s / [S];

9. Что является результатом программы CREDO Земплан 3.3?

цифровая модель местности, каталоги и ведомости координат и отметок;

чертежи в формате DXF, таблицы и ведомости, разбивочные данные;

разбивочный чертеж, ведомости и таблицы, топографический план в виде листов чертежа или планшета;

государственный акт на земельный участок, план границ землепользования, схема привязок, вершин углов поворота границ землепользования, ведомости.

10. Программа MapInfo – это...

ГИС;

ЗИС;

Векторизатор;

СУБД.

11. Растровое изображение - это компьютерное представление рисунка, фотографии или иного графического материала в виде набора

изображений;

объектов;

растров;

точек растра.

12. Сколько раз необходимо регистрировать растровое изображение?

один раз;

каждый раз при открытии растровых изображений;

каждый раз при открытии рабочего набора;

каждый раз при открытии растра.

13. В каком диалоге проводится регистрация растрового изображения?

«Регистрация растра»;

«Регистрация изображения»;

«Новая таблица»;

«Экспорт».

14. Регистрация проводится в диалоге "Регистрация изображения", здесь определяются координаты точек привязки, а также растрового изображения.

единицы измерения;

расстояние между точками;

тип проекции;

площадь.

15. С каким расширением после выполнения регистрации изображения MapInfo создаст табличный файл, где будет сохранена информация о регистрации?

с расширением WOR;

с расширением TAB;

с расширением BMP;

с расширением TIF.

16. Как называется графический уровень представления данных таблицы в окне Карты?

слой;

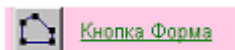
таблица;

список;

объекты.

17. Как называется операция, когда программа загружает файл, сделанный другой программой?
экспорт;
mapBasic;
SQL;
импорт.

18. Что означает данная кнопка?



включает одноименный режим, который позволяет изменять форму полигонов, полилиний, прямых линий путем передвижения, добавления и удаления узлов и сегментов линий;
инструмент используется для создания нового узла в объектах типа "полигон", "полилиния" и "линия";
открывает диалог "Стиль области", используемый для изменения стиля оформления площадных объектов;
включает инструмент Выбор в области, используемый для выбора всех объектов внутри некоторой области.

19. Что означает кнопка?



включает инструмент Выбор в области. Инструмент используется для выбора всех объектов внутри некоторой области;
включает инструмент Добавить узел. Инструмент используется для создания нового узла в объектах типа "полигон", "полилиния" и "линия";
открывает диалог "Стиль символа", используемый для изменения стиля оформления точечных объектов;
включает одноименный режим, который позволяет изменять форму полигонов, полилиний, прямых линий путем передвижения, добавления и удаления узлов и сегментов линий.

20. Что означает кнопка?



включает инструмент «Выбор в области». Инструмент используется для выбора всех объектов внутри некоторой области;
открывает диалог «Стиль области», используемый для изменения стиля оформления площадных объектов;
включает инструмент «Выбор в рамке». Инструмент используется для выбора объектов в прямоугольнике, очерченном этим инструментом;
включает инструмент «Прямоугольник». Инструмент используется для рисования прямоугольников в окнах Карт и Отчетов.

ШКАЛА И КРИТЕРИИ ОЦЕНКИ

ответов на тестовые вопросы итогового контроля

- «зачтено», если тестирование сдано на 60 % и более.
- «не зачтено» - менее 60 %.

ПЛАНОВАЯ ПРОЦЕДУРА получения зачёта

- 1) Обучающийся предъявляет преподавателю выполненные в течение периода обучения фиксированные внеаудиторные работы.
- 2) Преподаватель просматривает представленные материалы и записи в журнале учёта посещаемости и успеваемости (выставленные дифференцированные оценки по итогам входного контроля и практических занятий)
- 3) Преподаватель выставляет «зачтено» в экзаменационную ведомость и в зачётную книжку

Нормативная база проведения промежуточной аттестации обучающихся по результатам изучения дисциплины:	
1) действующее «Положение о текущем контроле успеваемости, промежуточной аттестации обучающихся по программам высшего образования – программам бакалавриата, программам специалитета, программам магистратуры и среднего профессионального образования в ФГБОУ ВО Омский ГАУ»	
Основные характеристики промежуточной аттестации обучающихся по итогам изучения дисциплины	
Цель промежуточной аттестации -	установление уровня достижения каждым обучающимся целей и задач обучения по данной дисциплине, изложенным в п.2.2 настоящей

	программы
Форма промежуточной аттестации -	Зачёт
Место процедуры получения зачёта в графике учебного процесса	1) участие обучающегося в процедуре получения зачёта осуществляется за счёт учебного времени (трудоемкости), отведённого на изучение дисциплины 2) процедура проводится в рамках ВАРО, на последней неделе семестра
Основные условия получения обучающимся зачёта:	1) обучающийся выполнил все виды учебной работы (включая самостоятельную) и отчитался об их выполнении в сроки, установленные графиком учебного процесса по дисциплине; 2) выполнил и сдал РГР, тестирование
Процедура получения зачёта -	Представлены в Фонде оценочных средств по данной учебной дисциплине (см. – Приложение 9)
Методические материалы, определяющие процедуры оценивания знаний, умений, навыков:	

4. ОЦЕНОЧНЫЕ СРЕДСТВА сформированности компетенции

4.1. ПК-2 Способен осуществить сбор информации, анализ литературных источников по технологиям производства продукции растениеводства и воспроизводства плодородия почв

Оценочные средства*		
Задания на уровне «Знать и понимать»*	Задания на уровне «Уметь делать (действовать)»	Задания на уровне «Владеть навыками (иметь навыки)»
<p>1. Раскройте понятие «Программное обеспечение».</p> <ul style="list-style-type: none"> это комплектующее оборудование компьютера это обеспечение необходимое для программиста это программы, написанные для пользователей или самими пользователями для задания компьютеру конкретной определенной работы это технические устройства для ввода информации <p>2. Раскройте предназначение ГИС MapInfo Professional.</p> <ul style="list-style-type: none"> программа предназначена для редактирования растровых изображений программа обработки цифровых фотографий программа предназначенная для создания, редактирования и анализа картографической и пространственной информации программа предназначена для работы с текстовыми и табличными файлами <p>3. Геокодирование это?</p> <ul style="list-style-type: none"> это процедура позиционирования информации, сопоставления координат X и Y адресным записям из базы данных, чтобы эти записи можно было изобразить графическими объектами на карте это процедура генерализации (упрощения, сглаживания, перемещения объектов) это процедура объединения множества объектов, элементов данных, выделенных для проверки и анализа <p>4. Перечислите типы графических объектов, создаваемые в программе MapInfo.</p> <ul style="list-style-type: none"> Комбинированные Растровые, векторные Коллекции объектов Точечные, Линейные, Площадные, Текстовые, Коллекции объектов <p>5. Выберите правильное определение понятию «Слой»</p>	<p>1.Как правильно размещать контрольные (опорные) точки регистрации растра?</p> <ul style="list-style-type: none"> В центре растрового изображения По диагонали растрового изображения По периметру растрового изображения Месторасположения опорных точек выбирает пользователь в направлении прямой линии <p>2.Указать значение ошибки (погрешности) регистрации растра масштаба 1 : 10000.</p> <ul style="list-style-type: none"> Ошибка точки регистрации равна 100 метрам Ошибка точки регистрации должна быть менее или равна 2метрам Ошибка точки регистрации должна быть равна 1метру Ошибка точки регистрации не должна быть более 10 метров 	<p>1.Указать максимальное значение ошибки (погрешности) регистрации растра масштаба 1 : 25000.</p> <ul style="list-style-type: none"> Ошибка точки регистрации должна быть равна 10 метрам Ошибка точки регистрации не должна быть больше 8 метров Ошибка точки регистрации 5метраов Ошибка точки регистрации должна быть более 2,5метров <p>2.Что необходимо поменять в окне открытия файла, если растровое изображение в выбранной папке не отображается</p> <ul style="list-style-type: none"> Указать Тип файла – Растр Указать имя файла и выбрать тип файла – Растр Выбрать Представление – в активной карте <p>Указать Имя файла</p>

<ul style="list-style-type: none"> • Набор однотипных векторных графических данных (слой «Высоты», слой «Почвы») • Набор однотипных растровых графических данных (слой «Высоты», слой «Почвы») • Слой набор содержащий окно «Легенда» <p>6. Дать основное понятие в ГИС MapInfo – Таблицы.</p> <ul style="list-style-type: none"> • Таблица это рисунок в окне «Карта» • Таблица содержит информацию, которую можно отобразить на географических картах или в списках (в стандартном табличном виде). • Таблица содержит информационные данные, которые можно отобразить в Легендах (в виде условных обозначениях). <p>Таблица это графика в окне «Список»</p>		
<p>В электронном портфолио обучающегося размещается** _____.</p>		

8. ЛИСТ РАССМОТРЕНИЙ И ОДОБРЕНИЙ
фонда оценочных средств учебной дисциплины
Б1.В.ДВ.02.02 Моделирование в агрономии
в составе ОПОП 35.03.04 Агрономия

1. Рассмотрен и одобрен в качестве базового варианта:
а) На заседании обеспечивающей преподавание кафедры агрономии и агроинженерии; протокол № 10 от 07.06.2021. Зав. кафедрой, канд. с.-х. наук, доцент <u></u> Т.М. Веремей
б) На заседании методического совета Тарского филиала; протокол № 10 от 08.06.2021. Председатель методического совета, канд. экон. наук, доцент. <u></u> Е.В.Юдина
2. Рассмотрен и одобрен внешним экспертом:
<div style="display: flex; justify-content: space-between; align-items: center;"> <div>Директор ООО «ОПХ им. Фрунзе» Тарского района Омской области</div> <div style="text-align: center;">   </div> <div>В.А. Гекман</div> </div>

ПРИЛОЖЕНИЕ 10

ИЗМЕНЕНИЯ И ДОПОЛНЕНИЯ
к рабочей программе дисциплины Б1.В.ДВ.02.02 Моделирование в агрономии
в составе ОПОП 35.03.04 Агрономия

Ведомость изменений

№ п/п	Вид обновлений	Содержание изменений, вносимых в ОПОП	Обоснование изменений
1	Обновление на 22/23 учебный год	Актуализация списка литературы (Приложение 1)	Ежегодное обновление
		Актуализация профессиональных баз данных и информационно-справочных систем (Приложения 2, 5)	Ежегодное обновление
		Изменение п. 7.2 Информационные технологии, используемые при осуществлении образовательного процесса по дисциплине. п.7.2 изложить в следующей редакции: Применение средств ИКТ в процессе реализации дисциплины: - использование интернет-браузеров для просмотра, поиска, фильтрации, организации, хранения, извлечения и анализа данных, информации и цифрового контента; - использование облачных сервисов для просмотра, поиска, фильтрации, организации, хранения, извлечения и анализа данных, информации и цифрового контента (Google диск и т.д.); - использование офисных приложений Microsoft Office (MS Excel, MS Word, MS Power Point и др.) и Open Office; подготовка отчетов в цифровом или бумажном формате, в том числе подготовка презентаций (MS Word, MS PowerPoint); - использование digital-инструментов по формированию электронного образовательного контента в ЭИОС университета (https://do.omgau.ru/), проверке знаний, общения, совместной (командной) работы и самоподготовки студентов, сохранению цифровых следов результатов обучения и пр. Информационные технологии, используемые при осуществлении образовательного процесса по дисциплине и сведения об информационно-технологической и компьютерной базе, необходимой для преподавания и изучения дисциплины, представлены в Приложении 5. Данное приложение в обязательном порядке актуализируется на начало каждого учебного года.	Формирование содержательной части программы с применением цифровых инструментов

Ведущий преподаватель _____ /А.В. Банкрутенко/
Рабочая программа пересмотрена, обсуждена и одобрена на заседании кафедры, протокол №9 от «24» 03.2022 г.

Зав. кафедрой агрономии и агроинженерии _____ /Г.М. Веремей/
Одобрена методическим советом Тарского филиала ФГБОУ ВО Омский ГАУ, протокол №9А от «29» 04.2022 г.

Председатель методического совета
Тарского филиала ФГБОУ ВО Омский ГАУ _____ /Е.В. Юдина/

ИЗМЕНЕНИЯ И ДОПОЛНЕНИЯ
к рабочей программе дисциплины Б1.В.ДВ.02.02 Моделирование в агрономии
в составе ОПОП 35.03.04 Агрономия

Ведомость изменений

№ п/п	Вид обновлений	Содержание изменений, вносимых в ОПОП	Обоснование изменений
1	Обновление на 23/24 учебный год	Актуализация списка литературы (Приложение 1) Актуализация профессиональных баз данных и информационно-справочных систем (Приложения 2, 5)	Ежегодное обновление

Ведущий преподаватель _____ /А.В. Банкрутенко/

Рабочая программа пересмотрена, обсуждена и одобрена на заседании кафедры, протокол №9 от «05» 04.2023 г.

Доцент кафедры агрономии и агроинженерии _____ /М.А. Бегунов/

Одобрена методическим советом Тарского филиала ФГБОУ ВО Омский ГАУ, протокол №7 от «11» 04.2023 г.

Председатель методического совета

Тарского филиала ФГБОУ ВО Омский ГАУ _____ /Е.В. Юдина/